

เอกสารประกอบการประชุมวิชาการ เรื่อง "โรคปวดข้อเข่า"

โดย มหาวิทยาลัยแม่ฟ้าหลวง ร่วมกับ กระทรวงสาธารณสุข ระหว่างวันที่ 10 — 12 มกราคม 2550 ณ มหาวิทยาลัยแม่ฟ้าหลวง

บรรยายโดย

พญ.มารยาท อภิสริยะกุล กลุ่มงานเวชกรรมฟื้นฟู โรงพยาบาลเชียงรายประชานุเคราะห์

ประวัติบุคคล

ชื่อสกุล สถานที่ทำงาน แพทย์หญิงมารยาท อภิสริยะกุล กลุ่มงานเวชกรรมฟื้นฟู

การศึกษา

กลุ่มงานเวชกรรมฟื้นฟู โรงพยาบาลเชียงรายประชานุเคราะห์ จบการศึกษาแพทย์ศาสตร์บัญฑิต จาก คณะแพทยศาสตร์ มหาวิทยาลัยเชียงใหม่ 2544

จาก คณะแพทยศาสตร์ มหาวิทยาลัยเชียงใหม่ 2544 จบวุฒิบัตรสาขาเวชศาสตร์ฟื้นฟู

จาก คณะแพทย์ศาสตร์ มหาวิทยาลัยเชียงใหม่ 2549



เอกสารประกอบการประชุมวิชาการ เรื่อง "โรคปวดข้อเข่า"

โดย

มหาวิทยาลัยแม่ฟ้าหลวง ร่วมกับ กระทรวงสาธารณสุข ระหว่างวันที่ 10 – 12 มกราคม 2550 ณ มหาวิทยาลัยแม่ฟ้าหลวง

บรรยายโดย

อาจารย์ดารณี อ่อนชมจันทร์ อาจารย์ประจำสำนักวิชาวิทยาศาสตร์สุขภาพ มหาวิทยาลัยแม่ฟ้าหลวง

ประวัติวิทยากร

อ.คารณี อ่อนชมจันทร์

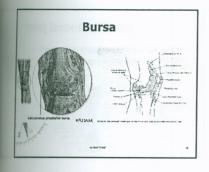
คำแหน่ง ปัจจุบัน
 อาจารย์ สังกัด สำนักวิชาวิทยาศาสตร์สุขภาพ มหาวิทยาลัยแม่ฟ้าหลวง

2. การศึกษา

- -วิทยาศาสตร์มหาบัณฑิต วิทยาศาสตร์สุขภาพ (นานาชาติ) มหาวิทยาลัยเชียงใหม่
- สาธารณสุขศาสตร์บัณฑิต บริหารสาธารณสุข มหาวิทยาลัยสุโขทัยธรรมาธิราช
- -พยาบาลศาสตร์และผคุงครรภ์ชั้นสูง วิทยาลัยพยาบาลพุทธชินราช จ.พิษณุโลก
- -ประกาศนียบัตรวิสัญญี่พยาบาล สำนักงานปลัดกระทรวง กระทรวงสาธารณสุข

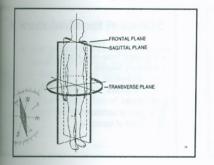
3. ประวัติการทำงาน

- 1)พยาบาลวิชาชีพ, วิสัญญีพยาบาล โรงพยาบาลเทิง โรงพยาบาล ป่าแคค และ โรงพยาบาล พญาเม็งราย จังหวัดเชียงราย (2524-2545)
- 2) หัวหน้ากลุ่มงานการแพทย์พื้นบ้านไทย กรมพัฒนาการแพทย์แผนไทยและการแพทย์ ทางเลือก กระทรวงสาธารณสุข(2545-2549)
- 3.อาจารย์ประจำสำนักวิชาวิทยาศาสตร์สุขภาพ มหาวิทยาลัยแม่ฟ้าหลวง 2549-ปัจจุบัน 4. ประสบการณ์งานวิจัยที่เกี่ยวข้อง
 - 1)การวิจัยประสิทธิผลของขมิ้นชั้นในการรักษาอาการท้องอีดเฟือ (2528)
 - 2)ภูมิปัญญาพื้นบ้านในการรักษาผู้ป่วยกระดูกหัก อำเภอพญาเม็งราย จ.เชียงราย(2537)
 - 3) การสังคายนาองค์ความรู้หมอเมือง (2539)
- 4) การแปรรูปยาสมุนไพรพื้นบ้านเพื่อเศรษฐกิจชุมชนอำเภอพญาเม็งราย ง.เชียงราย (2543)
 - 5) คู่มือหลักเภสัชกรรมพื้นบ้านล้านนาจากประสบการณ์หมอเมือง (2545)
- 6) การศึกษารูปแบบวิธีการทางกายภาพบำบัคในการดูแลรักษาอาการเกี่ยวกับระบบ ประสาท กล้ามเนื้อและ โครงร่างของการแพทย์พื้นบ้านไทย (2546)
 - 7)การส่งเสริมการวิจัยและพัฒนาการนวดพื้นบ้านไทย (2547-2548)

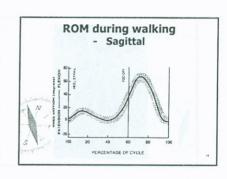




Kinematics ► ROM ► Surface motion in 3 planes - Frontal (coronal, longitudinal) - Sagittal - Transverse (horizontal)







	noral Joint Motion in the iring Common Activities
	Range of Motion
	from Knee Extension
Activity	to Knee Flexion (Degrees)
Walking	0-67
Climbing stairs	0-83
Descending stairs	0-90
Sitting down	0-93
Tying a shoe	0-106
Lifting an object	0-117
	us shart knowl

Amount of knee Flexion During Stance Phase of Walking and Running		
Activity	Range in Amount of Knee Flexion During Stance Phase (Degrees)	
Walking		
Slow	0-6	
	6-12	
ree s		
Fast	12-18	

Surface joint motion Motion btw articular surfaces Instance center technique Roentgenograms Difference position 10° apart Uniplanar motion Direction of displacement Tiblofemoral jt: sagittal plane Patellofemoral jt: frontal plane